

Bildaufhänger

Montageanleitung

M-Fix-Basic

Lotfix

kombiniert mit Exzenter


Rückseite der Einrahmung



Exzenter platzieren



Abstand messen



dieses Mass
nicht vergessen






Bild positionieren und Masse übertragen




- ◆ Bild unterhalb der platzierten Nägel, Schrauben oder Exzenter einmitten



Bild eine Handbreite über die Fixpunkte
hochheben und langsam der Wand entlang nach
unten gleiten



Aufhänger und Exzenter müssen sich überlappen. Bild nicht loslassen



Rahmen leicht hin und her „pendeln“ um sicher zu sein dass die Aufhänger beidseitig eingerastet sind



Abweichung von Bohrlöchern können mit dieser Montage einfach ausgeglichen werden



Je nach Hängung können mit den Justierscheiben auch allfällige Abweichung in der Höhe ausgeglichen werden.

Viel Vergnügen beim Aufhängen Ihrer Werke
Atelier Guatelli

